■ 배경지식 쌓기

반대말 확인하기

■ 소리 듣기

/n/, /s/ sound

■ 파닉스

알파벳 대소문자 연결하기

■ 빈출 단어

and

■ 주요 단어

반대말


■ 내용 이해

나를 묘사하기

■ 쓰기

새로운 이야기 만들기

Faster, Faster! Nice and Slow!



이 책은 평소 우리 주변에서 접할 수 있는 여러 가지 반대 말을 소개합니다. 다양한 반대말을 이야기로 재미있게 읽으며 오래 기억할 수 있습니다. 또한 단순한 패턴으로 전개되는 이야기는 복잡한 이야기 구조를 아직 이해하지 못하는 아이들도 쉽게 읽을 수 있고 화사하고 명쾌한 그림으로 아이들에게 좀더 친숙하게 다가갑니다.

1차시 Introduce the Book

■ 배경지식 쌓기

■ 다양한 반대말을 확인합니다.

시를 읽고 반대말을 확인합니다.

I'm stretching very tall.

And now I'm very small.

Now tall, now small.

Now I'm a tiny ball.

· Are you tall or small?

I'm very tall. You're small.

Tall and small. These are two opposite words.

다른 반대말들을 확인합니다.

• What is the opposite word for happy? It's sad. What is the opposite word for cold? It's hot.

■ 그림 읽기 & 책 읽기

■ 책을 접어 반쪽만 보면서 반대말을 추측하며 그림 읽기를 합니다.

(班지)

• Take a look at this cover. What do we see? We see a boy and a girl.

What are they doing? They are riding a car.

Is it fast or slow?

What about snails? Are they fast or slow?

(Nick이 강아지를 따라 가는 장면)

- Look! What animal does Nick have? Yes! It's a dog.A dog is very noisy. It is barking. Which animal is quiet?
- 반대말을 강조하면서 책을 읽습니다.

Teacher's Tip

그림을 보며 이야기할 때는 그림을 통해 대 강의 의미를 파악하게 해주세요. 너무 자세 한 그림 설명은 오히려 아이들의 추측 능력 이나 주의 집중을 방해할 수 있습니다.

2オー人 Language Art

■ 소리 듣기

■ /n/, /s/ 소리 익히기

준비물 그림 카드(nine, nose, necklace, sun, season, shoe)

책의 제목에서 nice와 slow의 첫소리를 강조하여 읽습니다.

· Nnnice, ssslow.

그림 카드를 하나하나 읽으며 /n/, /s/ 소리를 익힙니다.

- What words begin with the /n/ sound?
 Nnnose, nnnecklace, and nnnine. They start with the /n/ sound.
- What words begin with the /s/ sound?
 Sssun, sssnow, ssshoe. They start with the /s/ sound.

■ 파닉스

■ 알피벳의 대문자와 소문자를 연결해봅니다.

준비물 알파벳 카드(n, s, c, t, N, S, C, T)

우선 대문자와 소문자를 따로 모아두고 하나씩 연결해봅니다.

Let's take a look at some alphabets.
 There are all capital letters. Can you tell me the name of this letters?
 Then match them with the small letters.

칠판에 대문자를 먼저 읽으며 붙이고 각각의 대문자와 연결된 소문자를 대문자 아래 붙인 후 다시 한 번 읽어봅니다.

Teacher's Tip

주인공인 Nick과 Sue의 이름도 /n/, /s/ 소리로 시작한다는 것을 알려줍니다. 칠판에 Nick과 Sue를 쓰고 각각의 이름과 같은 소리로 시작하는 그림 카드를 붙입니다.

Nick	Sue
nine	sun
nose	season
necklace	shoe

2* Language Art

Teacher's Tip

책을 다시 한 번 읽으며 and를 찾아 표시해 보세요.

Teacher's Tip

노래 '무엇이 무엇이 똑같을까?' 음에 맞춰부 르며 반대말을 익혀보세요

What are opposite?

What are opposite?

What are the opposite words?

<u>Faster and slow</u> are opposite words.

What are opposite?

What are opposite?

What are the opposite words?

Bumpy and flat are opposite words.

■ 빈출 단어

■ 빈출 단어 and를 익힙니다.

준비물 단어 카드(and), 알파벳 카드(a, n, d)

단어 카드를 여러 번 읽고 알파벳 카드로 단어를 만들며 빈출 단어를 익힙니다.

칠판에 문장을 쓰고 읽으며 빈출 단어를 찾아 표시합니다.

- My puppy can Jump and bark.
- Dad **and** mom go to the market.

■ 주요 단어

■ 반대말을 익힙니다.

준비물

그림 카드(noisy, quiet, bumpy, flat, dry, wet, heavy, light, big, small), O, X 카드

그림 카드를 보며 반의어를 확인합니다.

(flat and bumpy)

• This road is rumble and bumble. This road is bumpy.

Have you ever walked on a bumpy road?

What about this? This road is flat. It is the opposite word for flat.

What kind of animal has a flat nose?

두 단어를 읽고 반대말일 경우 () 카드를, 반대말이 아닌 경우 X 카드를 듭니다.

3本人 Comprehension

■ 내용 이해

- 이야기에 나온 단어를 사용하여 자신을 묘시해봅니다.
- · Let's talk about yourself.

Are you fast or slow?

Are you noisy or quiet?

Are you light or heavy?

Do you have a lot of clothes?

■ 쓰기

■ 반대말로 이야기를 써서 미니북을 만들어봅니다.

(Activity 3 활용)

- Mom is <u>fast</u>. Dad is <u>slow</u>.
- I am tall. My brother is small.
- It is sunny day. It is cloudy day.

Teacher's Tip

사람 모양으로 카드를 만들어서 그 안에 이 야기한 내용을 써봅니다.

Hello!

I am _____

I'm fast.


I'm noisy.


I'm light.

I have a lot of clothes now.

Place the correct pictures that begin with the same sound.


Nick	Sue





heavy

Place the correct word in the blank. Draw a line to match the opposite word.



far

flat

Draw and write the opposite words.

